

Dobro došli na SchoolFox



– Komunikacija sa školom nikad nije bila lakša!






SchoolFox će Vam pomoći da jednostavno i centralno budete informirani o školskim aktivnostima Vašeg djeteta. I u slučaju vlastitih potreba možete na jednostavan način i direktno stupiti u kontakt sa školom.

Ovu platformu možete koristiti na svom mobilnom telefonu/tabletu putem aplikacije SchoolFox ili na svom računaru putem naše aplikacije WebApp.



<https://foxeducation.com/en/schoolfox/downloads>

Ove praktične funkcije olakšavaju školsku svakodnevnicu Vama i Vašem djetetu:

-  Poruke i novosti dobijate direktno digitalno od učitelja i učiteljica tako da se važne informacije ne mogu izgubiti kao što je slučaj s odštampanim papirima ili školskom torbom.
-  Na taj način ćete provoditi manje vremena u komunikaciji, jer važne povratne informacije možete dati pomoću odgovora na anketu ili potvrda čitanja odnosno digitalnog potpisa.
-  Pomoću SchoolFox-a možete javiti kad se dijete razboli odnosno kad izostane iz škole, te poslati popratne potvrde, samim time ćete izbjeći duge pozive i čekanja.
-  Kod hitnih poruka poput zatvaranja škole ili bolesti informaciju ćete dobiti pomoću poruka u slučaju nužde putem SMS-a. Na taj način ćete dobiti informaciju čak i ako Vaša obavještenja aplikacije u tom trenutku nisu aktivna.
-  Događaji i termini Vašeg/ih razreda prikazani su Vam na preglednoj listi i mogu se prenijeti u Vaš lični kalendar.



Aktivirajte svoj SchoolFox-nalog

- Od Vaše škole ćete dobiti lični pozivni kod koji važi samo za Vas.
- Pokrenite SchoolFox kao aplikaciju ili WebApp i kliknite na stranici za prijavu na „Konto erstellen“ (kreiranje naloga).
- Tu sada unesite svoj pozivni kod. (Obratite pažnju da se pozivni kod sastoji samo iz brojeva i malih slova)
- Izaberite e-mail adresu i lozinku za svoj nalog.
- Pored sigurne lozinke koristite i e-mail adresu koju ćete zapamtiti i kojoj ćete imati dugoročno pristup. Pristup toj e-mail adresi Vam je potreban kako biste mogli resetirati lozinku u slučaju potrebe. Iz tog razloga nije moguća prijava s brojem telefona.

① *Po učeniku može biti spojeno više roditelja - rado možete podijeliti kod s drugim starateljima.






Rado možete paralelno koristiti SchoolFox za više braće i sestara



Imate više od jednog djeteta u čijoj školi odnosno razredu se komunicira putem SchoolFox-a?

Naravno, možete dodati više djece u istom nalogu. Samo se prijavite s istim podacima za pristup koje već koristite za SchoolFox (ista e-mail adresa i ista lozinka) i pod „Code hinzufügen“ unesite odgovarajući pozivni kod.



Poznajete li već KidsFox, malu sestru od SchoolFox-a?



Mi, Foxiji, želimo da pratimo porodice u toku cijelog obrazovanja kao siguran alat za komunikaciju.

To već počinje u prvim godinama zbrinjavanja djeteta kada je posebno bitno da ostanete informirani o svakodnevici mališana. U tu svrhu postoji KidsFox, aplikacija za komunikaciju za vrtiće i ustanove za zbrinjavanje djece.



Imate li djecu koja još nišu u školskom uzrastu, a sa čijim odgajateljima/odgajateljicama želite komunicirati analogno sa SchoolFox-om u istom sistemu? Pričajte u svom vrtiću o KidsFox-u ili uputite osoblje vrtića na sales@foxeducation.com.



SchoolFox i KidsFox mogu se koristiti s istim nalogom.



Ukoliko se Vaš vrtić odluči za KidsFox (ili čak možda već koristi ovu aplikaciju), a Vi ste već registrirani na SchoolFox-u, ne morate kreirati novi nalog.

Jednostavno se prijavite kao i obično (ista e-mail adresa i ista lozinka) i pod „Code hinzufügen“ dodajte pozivni kod koji ste dobili.



Centar za podršku



Naravno, i kod daljnjeg korištenja naših aplikacija ćete imati našu podršku. Naši foksiji za podršku Vam stoje na raspolaganju kod bilo kakvih pitanja s uputstvima, video objašnjenjima ili putem ličnog kontakta.

foxeducation.com/en/foxeducation/support